

MÉTODOS DEL IESO ÁSTURA PARA CONTINUAR EL PROCESO DE ENSEÑANZA-APRENDIZAJE EN REMOTO

Nuestro centro emplea, básicamente, tres procedimientos:

1) REPOSITORIO DE MATERIALES DE LA WEB DEL CENTRO

Este repositorio es accesible directamente, sin ninguna clave, desde la web del Centro (<http://iesoastura.centros.educa.jcyl.es/sitio/>)



Desde allí se elige el Departamento de cada asignatura y se accede a un menú como el que aparece abajo:

[Miembros del departamento](#)

[Materias que se imparten](#)

[Evaluación y calificación](#)

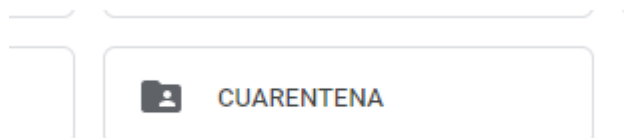
[Recursos](#)

[Actividades](#)

[Enlaces de interés](#)



Seleccionando el apartado de **Actividades** hay una carpeta que pone **CUARENTENA** donde se puede encontrar la información por cursos



2) **CORREO CORPORATIVO Y OFFICE 365 Y TODAS SUS UTILIDADES (WORD, EXCE, ONEDRIVE, ETC...)**

Todos los alumnos disponen de sus claves de acceso personales (nombre de usuario y contraseña). En caso de haberlas perdido u olvidado pueden ponerse en contacto con el Centro.

El procedimiento de acceso es el siguiente:

1. Ir a la página web del Portal de Educación (<https://www.educa.jcyl.es/es>)
2. Identificarse con las claves en **Acceso privado**



educacyl Portal de Educación
Información On-line para la Comunidad Educativa de Castilla y León

Buscador

Acceso privado

3. Acceso a todas las herramientas. Desde el correo electrónico cada profesor puede ponerse en contacto con cada uno de los alumnos para enviarles actividades o viceversa. El correo electrónico es corporativo así que no es necesario saberlo y sólo con escribir el nombre del destinatario se escribirá por defecto.

Accesos personales



Correo Electrónico
Acceso web



OneDrive
1 TB en la nube



Office 365



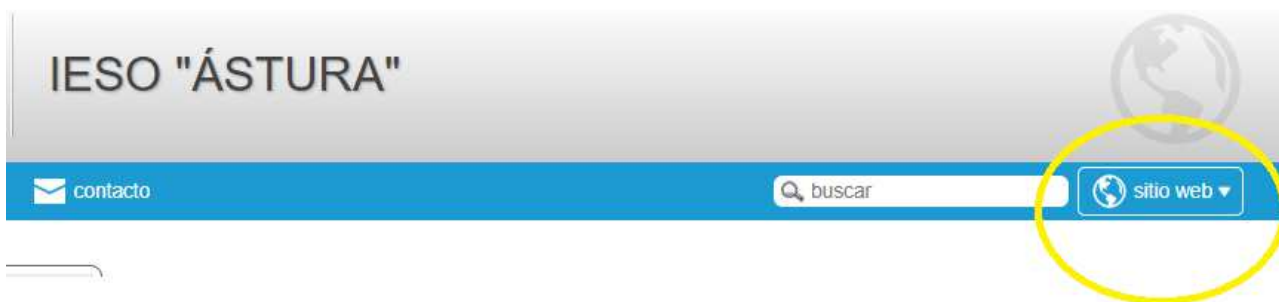
Aula Virtual

3) AULA VIRTUAL (MOODLE)

Todos los alumnos disponen de sus claves de acceso personales (nombre de usuario y contraseña). En caso de haberlas perdido u olvidado pueden ponerse en contacto con el Centro.

En varias asignaturas se dispone de aula virtual Moodle. El procedimiento de acceso es el siguiente:

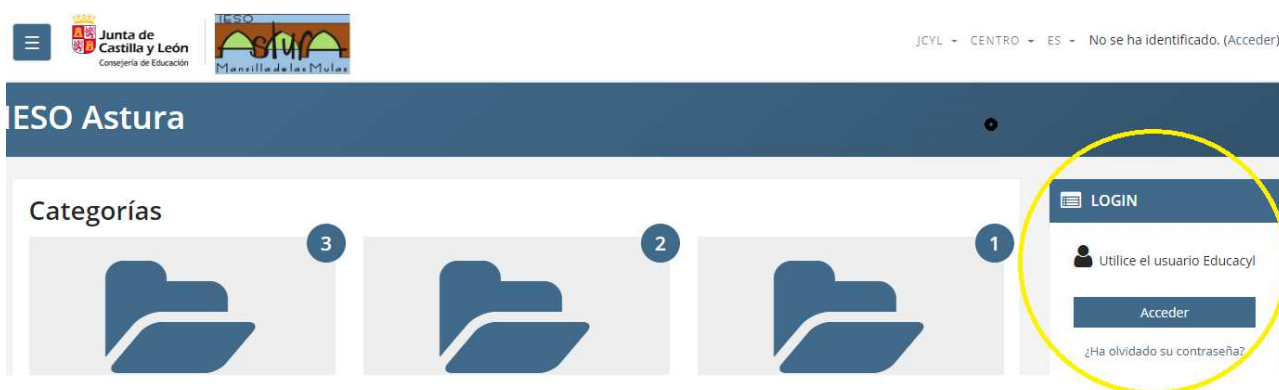
1. Ir a la página web del Centro (<http://iesoastura.centros.educa.jcyl.es/sitio/>)
2. Desplegar la pestaña **sitio web**



3. Seleccionar **aula virtual**



4. Identificarse con las claves



5. Si para el alumno resulta más cómodo también puede instalarse la **app de Moodle desde Play Store**. Una vez descargada sólo debe escribir el nombre de la dirección del aula del IESO ASTURA (<https://aulavirtual.educa.jcyl.es/iesoastura/>) e identificarse con sus claves.